



# 子どもの日本語ワーク屋さん 使い方ガイド

## 子ども日本語ワーク屋さんとは？

日本語オンラインスクール光JSが運営する、日本語の家庭学習教材ページです。

## コンテンツ概要(2022年10月現在)

2種類の教材：プリント(PDF)、オンラインゲーム

レベル：入門、初級、初中級、中級、上級、の5段階

学習できる内容：文字(ひらがな、カタカナ、漢字)、語彙、作文などの練習

教材作成者：光JSの日本語講師

## レベルの目安(文字学習)

入門：ひらがな清音の練習

初級：ひらがな拗音・濁音・半濁音の練習

初中級：カタカナ、簡単な文字の練習

中級：日本の小学校1・2年生の漢字の学習

上級：日本の学年相当の漢字の学習

## 会員種別

「無料会員」

会員登録は不要です。無料公開になっている教材がご利用いただけます

「ひかりっこ会員」

"ひかりっこ"とは光JSでプライベートレッスンを受けている生徒様のことです。

無料公開を含む全ての教材をご利用いただけます。

「かがやき会員（有料会員）」

会員登録が必要です。

月額800円(税込)で全ての教材をご利用いただけます。

1.会員登録する

2.ログインする

3.パスワード、メールアドレスを変更する

4.お気に入り登録する

5.フィルターの活用

6.解約する(無料会員にもどる)

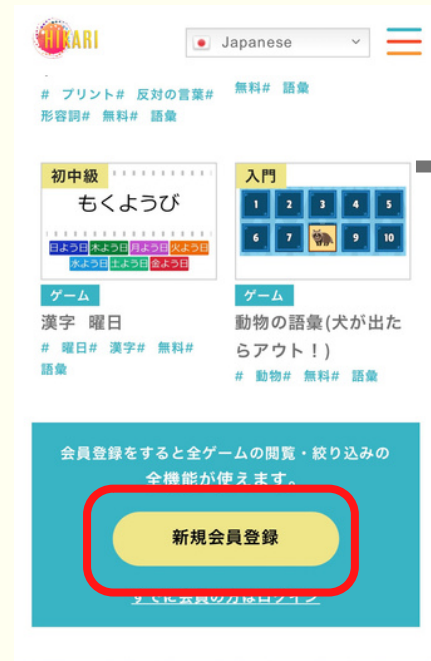
## お問合せ

ご不明点等ございましたら、[お問い合わせフォーム](#)よりご連絡ください。

The screenshot shows the HIKARI website interface. At the top, there is a language selector set to 'Japanese'. Below it, a 'レベル' (Level) section contains buttons for '上級' (Advanced), '中級' (Intermediate), '入門' (Beginner), '初中級' (Elementary Intermediate), and '初級' (Elementary). A 'ジャンル' (Genre) section contains buttons for 'ゲーム' (Game) and 'プリント' (Print). The main content area displays two sample materials: '初級' (Elementary) featuring a 'ゲーム' (Game) titled 'ひらがなアナグラム' (Hiragana Anagram) and a 'プリント' (Print) titled '動詞の絵カード' (Verb Picture Cards). '初中級' (Elementary Intermediate) features a 'プリント' (Print) titled '漢字練習プリント' (Kanji Practice Print) for 2nd grade. The interface is clean and user-friendly, with clear navigation options.

# 1.会員登録する

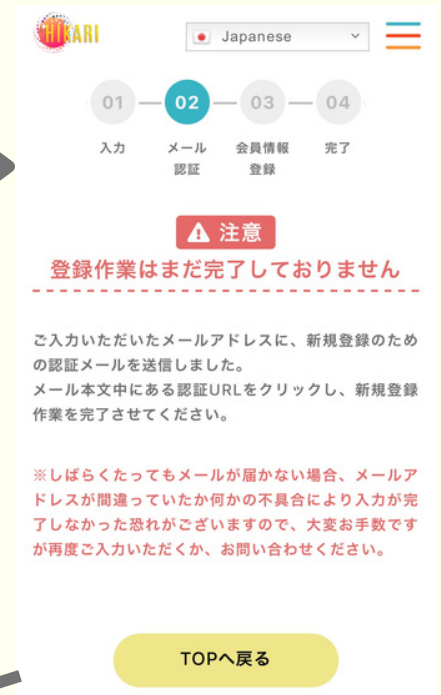
①「子どもの日本語ワーク屋さん」ページ下部の「新規会員登録」ボタンをタップ



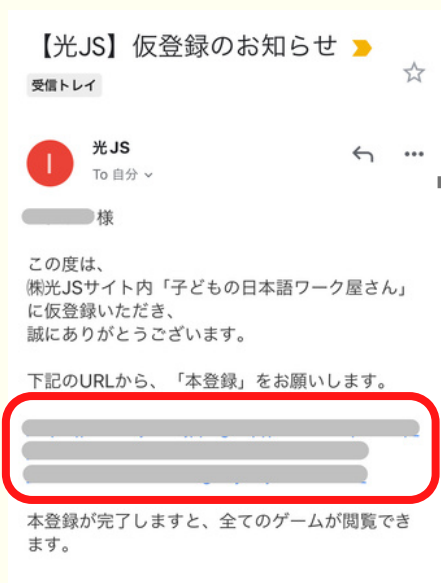
②ニックネーム、メールアドレス、パスワードを入力し、「利用規定に同意します」にチェックを入れて「登録する」ボタンをタップ



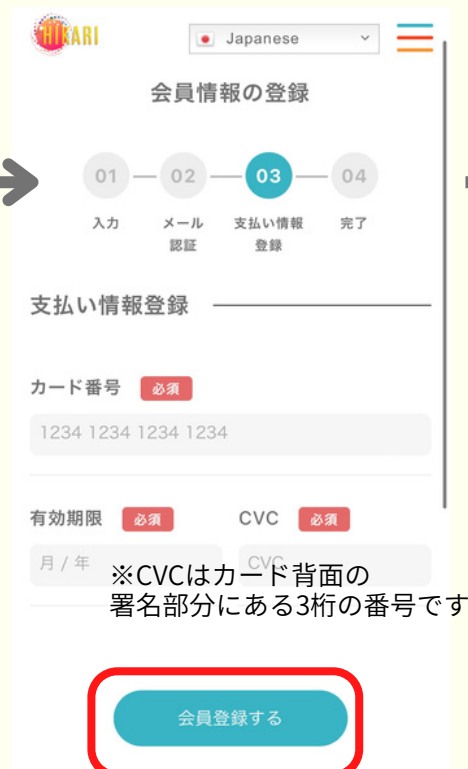
③こちらの画面に切りわかるので、登録したメールアドレスにメールがとどいているか確認する



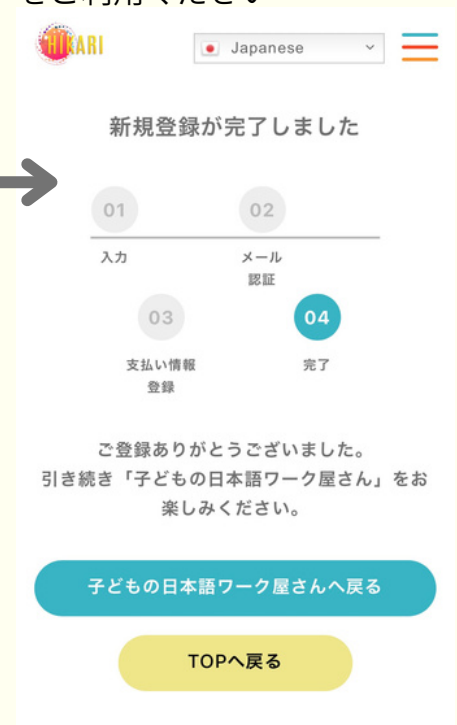
④このようなメールが届いたら、URLをタップしてサイトを開く



⑤カード情報を入力し、「会員登録する」ボタンタップ

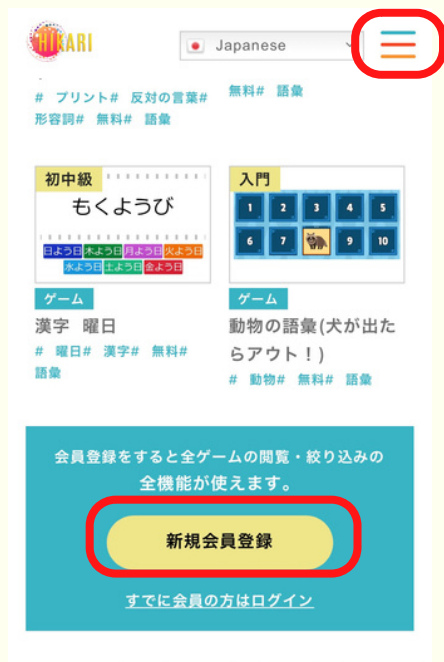


⑥会員登録完了。「子どもの日本語ワーク屋さんへ戻る」をタップして教材をご利用ください



## 2.ログインする

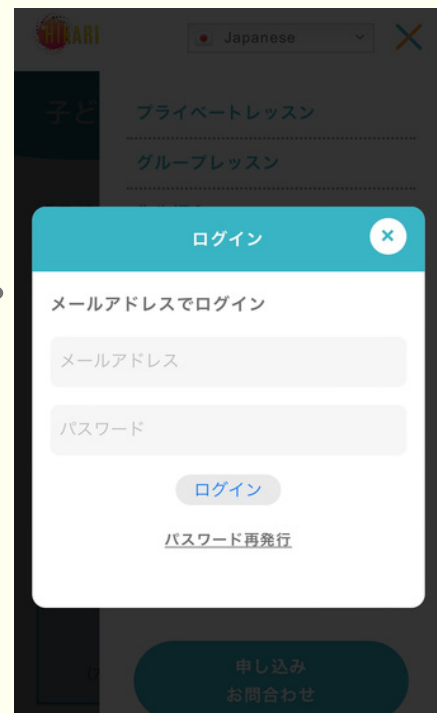
① ページ右上のメニューバーを開き「ログイン」ボタン、または、ページ下部の「すでに会員の方はログイン」をタップ



① または、ページ下部の「すでに会員の方はログイン」をタップ

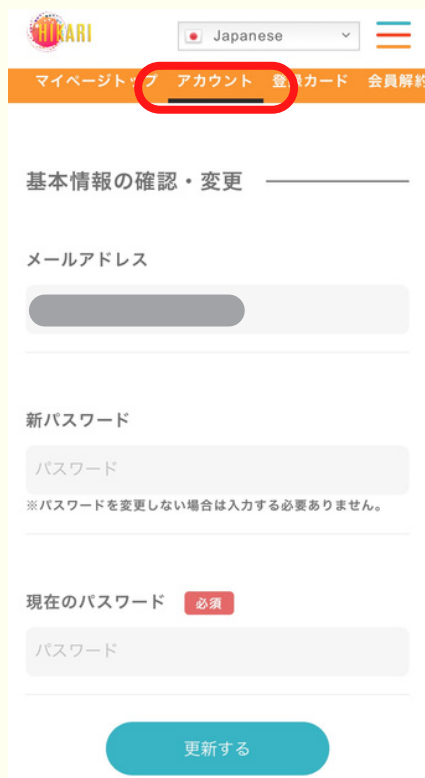


② 登録したアドレスとパスワードを入力して「ログイン」をタップ



## 3.パスワード・メールアドレスを変更する

① 「マイページ」にログイン後、「アカウント」をタップ



② 変更したい新パスワード、またはメールアドレス、現在のパスワードを入力して、「更新する」をタップ



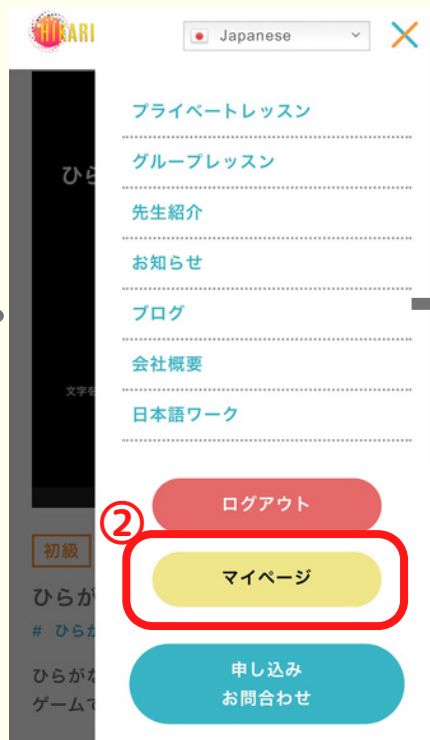
③ 登録したアドレスにメールが届きます。

## 4. お気に入り登録する

①登録したいゲームの下の「好きなゲーム」をタップ



②右上の3本線をタップしてメニューを開き  
→「マイページ」をタップ



②「マイページトップ」の「お気に入りゲーム」に追加されています



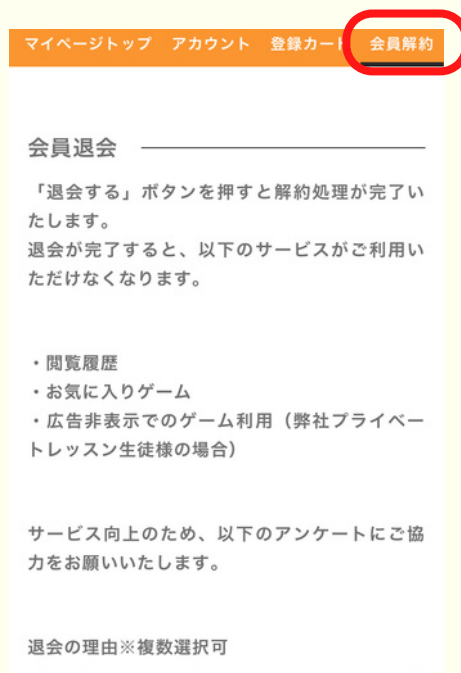
## 5. フィルターの活用

レベルごと、ジャンルごとのボタンをタップすると探しやすくなります



## 6. 解約する(無料会員に戻る)

①マイページにログイン後、「会員解約」をタップ



②退会の理由を選択または入力し、「退会する」をタップ

